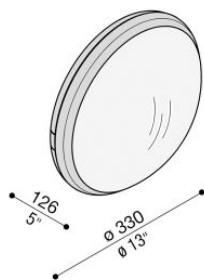




Class Tonda 330

LB581M1

Lombardo.



Informazioni tecniche:

Installazione:	Parete, Soffitto
Finitura:	Bianco da stampaggio
Tipo di diffusore:	Policarbonato
Tipo lampada:	Lamp
CRI:	>80
Rischio fotobiologico:	RG0
Tipo di attacco lampadina:	E27
Lamp max:	2x60
CFL:	2x30
Versione con:	 Accensioni separate
Classe di isolamento:	 CL.II
Grado di protezione:	IP 65
Resistenza alla rottura:	IK 10 20J xx9
Marchi di Conformità:	CE UK

Diffusore in policarbonato. Guarnizione in silicone.
Lampade dim. max: E27 196 mm Ø 58 mm. Versione doppia: lampade dim. max: E27 180 mm Ø 58 mm.



Class Tonda 330

LB581M1

Lombardo.



Class Tonda 330

LB581M1

Lombardo.

Curva fotometrica:

