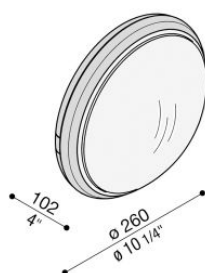



# Class Tonda 260

LB59121

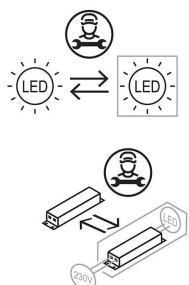
**Lombardo.**



## Informazioni tecniche:

Installazione:	Parete, Soffitto
Finitura:	Bianco da stampaggio
Tipo di diffusore:	Policarbonato
Tipo lampada:	Lamp
CRI:	>80
Rischio fotobiologico:	RG0
Tipo di attacco lampadina:	E27
Lamp max:	1x75
CFL:	1x15
Versione con:	 Predisposizione per rilevatore di presenza/crepuscolare
Classe di isolamento:	 CL II
Grado di protezione:	<b>IP 65</b>
Resistenza alla rottura:	<b>IK 10 20J xx9</b>
Marchi di Conformità:	<b>CE</b> 

Diffusore in policarbonato. Guarnizione in silicone.  
Lampade dim. max: E27 128 mm Ø 48 mm.



# Class Tonda 260

LB59121

Lombardo.



# Class Tonda 260

LB59121

Lombardo.

## Curva fotometrica:

